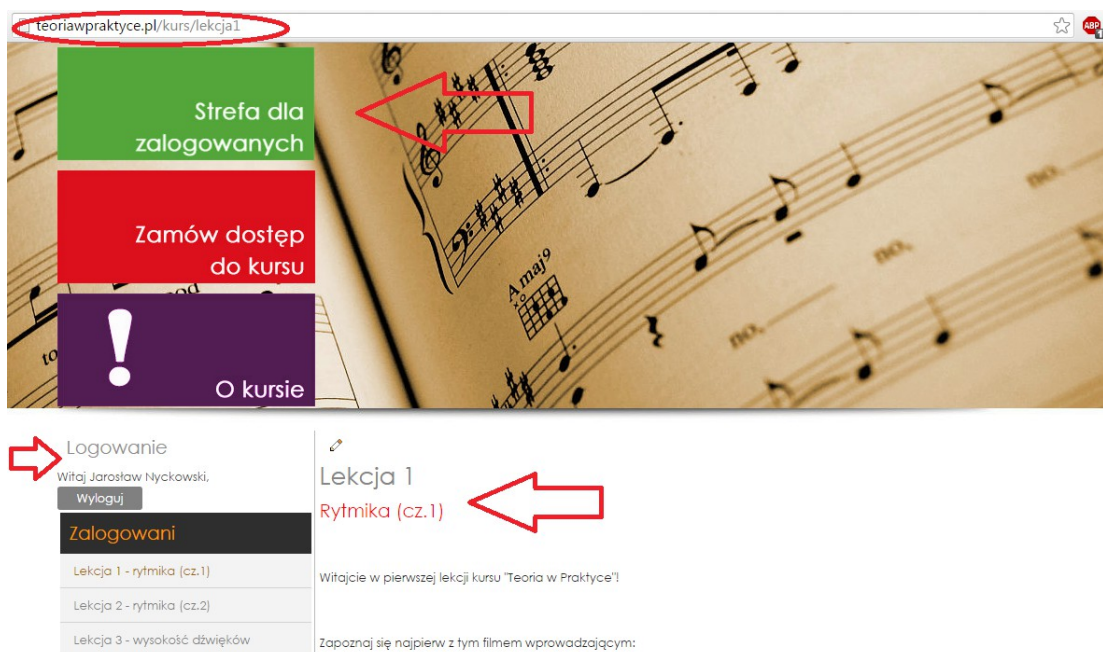


Jak dokładnie wygląda kurs?

1. Wystarczy zrobić konto na www.teoriawpraktyce.pl/kurs, opłacić zamówienie i zalogować się (jeszcze zanim wpłata zostanie zaksięgowana dostaniesz dostęp do próbki lekcji pierwszej).
2. **Wraz z zaksięgowaniem wpłaty, kurs zostaje aktywowany i otrzymujesz od razu lekcję nr 1. Dostęp do niej masz po kliknięciu „Strefa dla zalogowanych” w menu po lewej stronie.** Od tej pory będziesz otrzymywał/a dostęp do każdej następnej lekcji dokładnie co tydzień i zostaniesz o tym poinformowany/a w mailu.





3. **Lekcje są w formie filmów wideo.** Wiadomości przedstawione są w sposób szczegółowy. To niesamowicie istotne, bo, jak wiecie, **diabeł tkwi w szczegółach!**
4. Do lekcji dołączone są również materiały dodatkowe w wygodnych i popularnych formatach **PDF a także Guitar Pro** (+pliki graficzne), dzięki czemu możemy każde, prezentowane w filmie ćwiczenie, riff czy zagrywkę zwolnić bądź przyspieszyć. **Znajdziemy tu także wszystkie dodatkowe uwagi!**


teoriawpraktyce.pl/kurs/lekcja-7

Lekcja 11 - improwizacja
Partnerzy
Panel programu partnerskiego

+ materiały do lekcji:

 **POBIERZ**








 **POBIERZ**

 **POBIERZ**

Skale + akordy Tabela skale

Powodzenia!

Dodaj komentarz

B  **I**      

☐ Zawiadom mnie o nowych komentarzach

JComi

5. Przy każdej lekcji można zostawić komentarz. W ten sposób pozostaniemy w stałym kontakcie. Będziecie też w stanie wymieniać się uwagami z innymi użytkownikami!